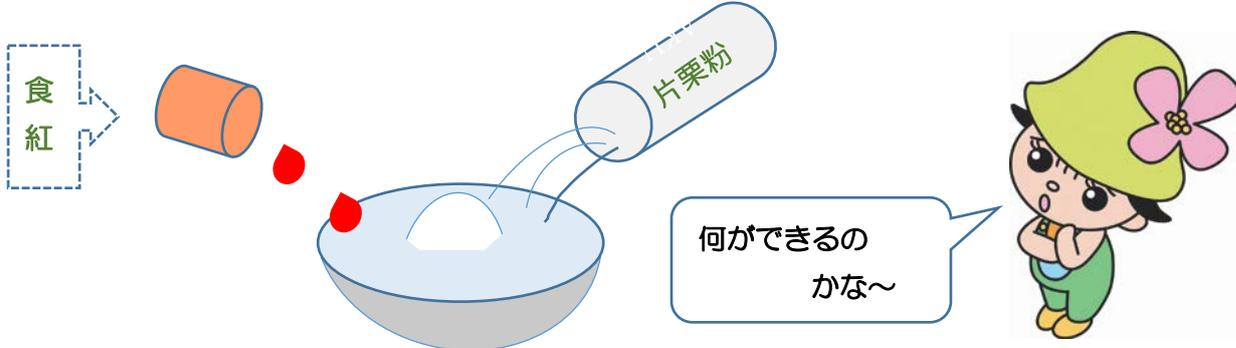




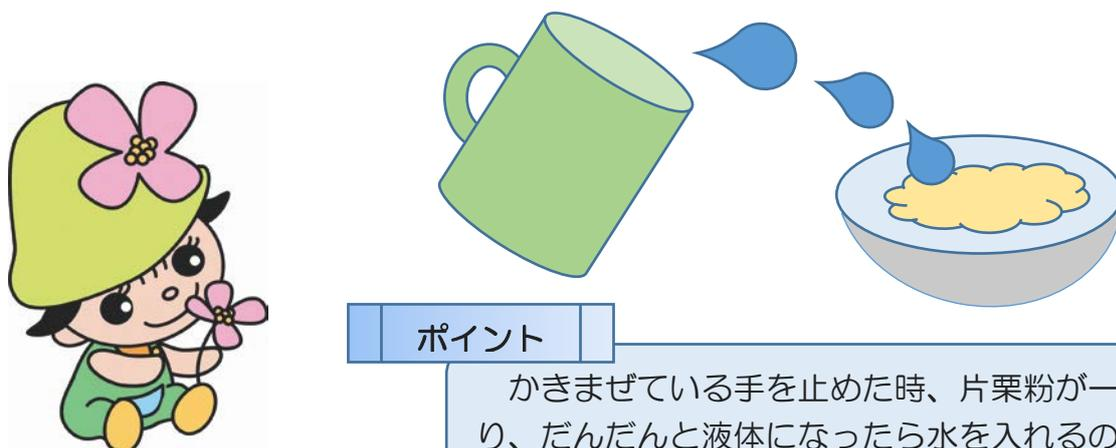
## 親子で楽しめるスライムづくり！

準備するもの：片栗粉 100g、水 50～100ml、食紅少量、ボウル

① 片栗粉 100g をボウルに入れ、更に食紅を少量加える




② 少しずつ水を入れて、よくかき混ぜる → 更に少しずつ水をたしていく



かきまぜている手を止めた時、片栗粉が一瞬固まり、だんだんと液体になったら水を入れるのをやめます。

～ 手作りスライムの出来上がり！ ～



手で直接触ってみたり、コップですくってみたり、まずはスライムの不思議な感触を楽しんでみよう♪

スプーンですくってみるのも面白いよ♪  
ドロドロとしたスライムは、コップの中でトロンと固まるよ～！

色々な色で試してみてね！